

図書館で契約している電子ブックの利用方法について

本マニュアルは以下の 3 つの電子ブックについて紹介します

- ・ Maruzen eBook Library [丸善雄松堂]
- ・ KinoDen (キノデン) [紀伊國屋書店]
- ・ EBSCO eBook Collection (エブスコ) [EBSCO]

目次

1. 利用上の注意点	2
2. 自宅など学外から学内と同じように利用するための設定 (SSL-VPN 設定)	2
3. 学内および学外から VPN で利用する方法	3
3-1. Maruzen eBook Library [丸善雄松堂]	3
3-2. KinoDen (キノデン) [紀伊國屋書店]	6
3-3. BSCO eBook Collection (エブスコ) [EBSCO]	9
4. 学外から VPN を使わずに利用する方法	12
4-1. Maruzen eBook Library [丸善雄松堂]	12
4-2. KinoDen (キノデン) [紀伊國屋書店]・BSCO eBook Collection (エブスコ) [EBSCO]	13
4-3. アプリ利用方式	15
5. 問い合わせ先	15

1. 利用上の注意点

<注意事項>

利用可能な対象者は東海大学構成員（学部生・大学院生・教職員等）となっております。
電子ブックの多くは、提供元（出版社など）との有料ライセンス契約により利用できるものです。

以下のような行為は禁止されていますので、絶対に行わないでください。

- 短時間に集中している大量ダウンロードやプログラム等を利用した自動的なダウンロード
- 個人利用の範囲を超えた大量のダウンロード
- 研究・教育以外でのダウンロード・コピー・保存・プリントアウト
- データの複製、改編、再配布、転売

違反・不適切な利用と見なされた場合は、IP アドレスの識別によりアクセス停止や、担当部署より利用状況の確認をさせていただきます。また、大学全体の利用が停止される恐れもありますので、十分ご注意ください。

<電子ブックの同時利用者数>

新型コロナウイルス感染症のために、研究・教育活動が制限されている環境への支援として、2020年7月末までの間、同時に利用できる接続数を10～50に拡大した図書もあります（出版社により異なります。基本的には1となっています）。

2. 自宅など学外から学内と同じように利用するための設定（SSL-VPN 設定）

<SSL-VPN 設定とは>

SSL-VPN（以下 VPN）設定を行うことで、学外から研究室にあるパソコン等に接続する際、暗号化された仮想回線を構築し、東海大学のネットワークを安全に利用することができます。

※契約の関係から VPN の利用は大学全体での同時接続数 100 となっています。

必要に応じて P12 の「4. 学外から VPN を使わずに利用する方法」を参考にご利用ください。

<設定方法>

自宅のパソコンやタブレットに合わせたソフトやアプリをダウンロードすることで、学外からのアクセス（閲覧）が可能となります。以下の総合情報センターの URL より、自身のデバイス（パソコン・タブレット）に応じた設定を行ってください。 URL：<https://www.cc.u-tokai.ac.jp/FAQ/sslvpn.html>



3. 学内および学外から VPN で利用する方法

3-1. Maruzen eBook Library [丸善雄松堂]

広範囲に渡る分野の学術系 eBook や、岩波書店「現代人の教養」（計 500 冊分）を含む約 3,500 冊の図書が閲覧可能です。

◎岩波書店「現代人の教養」

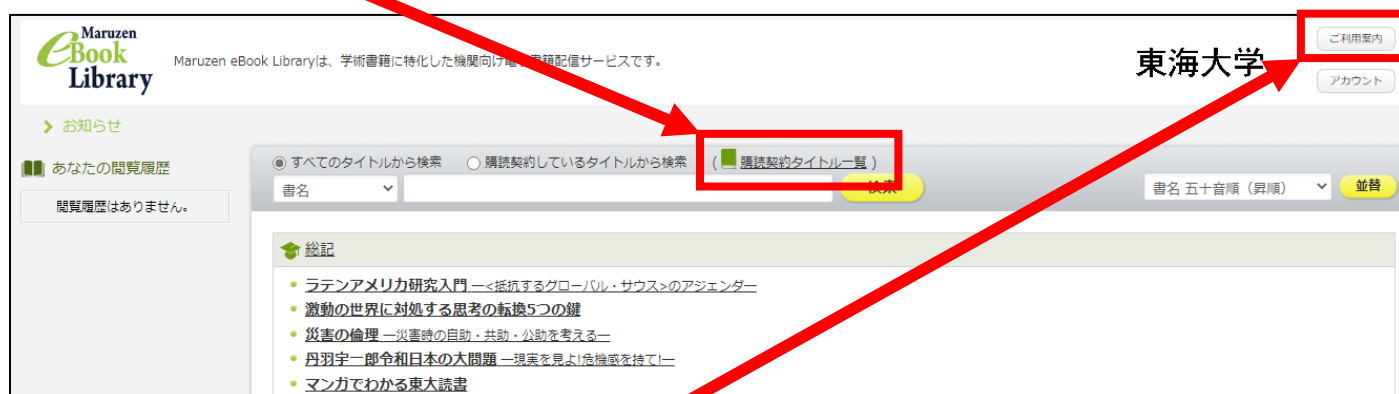
岩波文庫や岩波新書、現代文庫、科学ライブラリーに加え、新たに電子化された岩波新書の定番ロングセラータイトル（60 年代や 70 年代刊行の古典的名著）を掲載しています。

<アクセス方法>

「Maruzen eBook Library」へアクセスします。 ※URL：<https://elib.maruzen.co.jp/>

【注意】

※ログイン後すぐの画面は、本学契約以外のタイトル（閲覧不可）も含まれて表示されるので、画面上部にある「購読契約タイトル一覧」をクリックしてください。



※「アカウント」の上にある「ご利用案内」には、サイト内の用語説明や Q&A、利用環境などが記載されておりますので、お困りの際はご参照ください。

<検索方法>

「購読契約タイトル一覧」をクリックすることで、本学契約タイトルの一覧が表示されます。

(1) キーワード検索

キーワードを入力して、「検索」をクリック

※左側のプルダウンから「書名」等を指定しての検索も可能

例) 書名「日本 政治」、著編者名「夏目 漱石」など

The screenshot shows the Maruzen eBook Library search page. On the left, there is a sidebar with filters for '出版年' (Publication Year) and '出版社/提供元' (Publisher/Provider). The main search area has a dropdown menu for '書名' (Title) and a search button. A red box highlights the search results for '2009年、なぜ政権交代だったのか' (Why did the government change in 2009?). Another red box highlights the '並び替え' (Sort) button, which is set to '書名 五十音順 (昇順)' (Title, Alphabetical Order (Ascending)). A blue box highlights the '閲覧' (View) button for the book '2012年日本はこうなる' (This is how Japan will be in 2012).

◎絞り込み機能

「出版年」等から絞り込み検索が可能

(2) 「検索」をクリック後、検索結果が表示される

- ・図書のタイトルをクリックすると、詳細情報が確認できる
- ・「閲覧」ボタンから閲覧ページに進む (※)

※「閲覧」とは別に「読上」というボタンが表示される図書もあります。

The screenshot shows search results for books. Three books are listed: '2014年日本はこうなる' (This is how Japan will be in 2014), '20年後ニッポンの難題' (Difficulties of Japan 20 years later), and '21世紀中小企業論' (The theory of SMEs in the 21st century). Each book entry has a '読上' (Read) button highlighted with a blue box. A blue box also highlights the '読上' button for the book '2014年日本はこうなる'.

・「読上」ボタンは音声読み上げ

・スマートフォン画面に最適化して閲覧可能

<閲覧方法>

「閲覧」ボタンをクリックすると、閲覧ページが表示されます。

◎ページ表示形式

見開き or 片面

◎ページ移動

【注意】
利用後は必ず、画面右上の「閲覧終了」をクリックして終了させる

◎共有
「書名」「URL」「ページ URL」が表示される

◎印刷／保存（PDF 形式）
・ダウンロード後に印刷可能。
・一度にダウンロードできるページ数はコンテンツにより異なる
・契約により、ダウンロード不可の図書もあり

◎目次

章ごとのリンクからジャンプ可能

◎単語

入力した単語からページを検索

3-2. KinoDen（キノデン）[紀伊國屋書店]

紀伊國屋書店提供の学術和書電子図書館サービスで、約 90 冊の図書が閲覧可能です。
未所蔵（未契約）でも冒頭数十ページの試し読みができます（約 27,000 冊）。

【注意】

IE（Internet Explorer）でのご利用は、閲覧時に不具合が生じる場合があります。閲覧する際には、以下の推奨ブラウザをお使いください。

- Windows：(1) Google Chrome (2) Mozilla Firefox (3) Microsoft Edge
- Mac：(1) Google Chrome (2) Mozilla Firefox (3) Safari
- iOS：Safari
- Android：Google Chrome

<アクセス方法>

「KinoDen」へアクセスします。 ※URL：<https://kinoden.kinokuniya.co.jp/u-tokai/>

<検索方法>

「KinoDen」にアクセスすると、トップページに検索画面が表示されます。

The screenshot shows the KinoDen search interface with several annotations in red boxes:

- ◎ヘルプ機能**
お困りの際にご参照ください
An arrow points to the 'ヘルプ' (Help) link in the top navigation bar.
- ◎キーワード検索**
キーワードを入力して、「検索」をクリック
An arrow points to the search input field labeled '蔵書検索'.
- ◎詳細検索も可能**
An arrow points to the '詳細検索' (Advanced Search) dropdown menu.
- ◎人気の検索キーワード**
よく検索されているキーワードが表示
An arrow points to the '人気の検索キーワード' (Popular Search Keywords) section at the bottom, which lists various topics like '流体力学', 'ロシア文化', '観光', '哲学', 'Python', etc.

「検索」をクリックすると、検索結果が表示されます。

◎未所蔵（未契約）チェック

「未所蔵を含める」にチェックが入っていると、
試し読みが可能な図書も含めて検索が可能

◎絞り込み機能（1）

「著者」等から絞り込み検索が可能



◎並び替え機能

検索結果の並び替えが可能

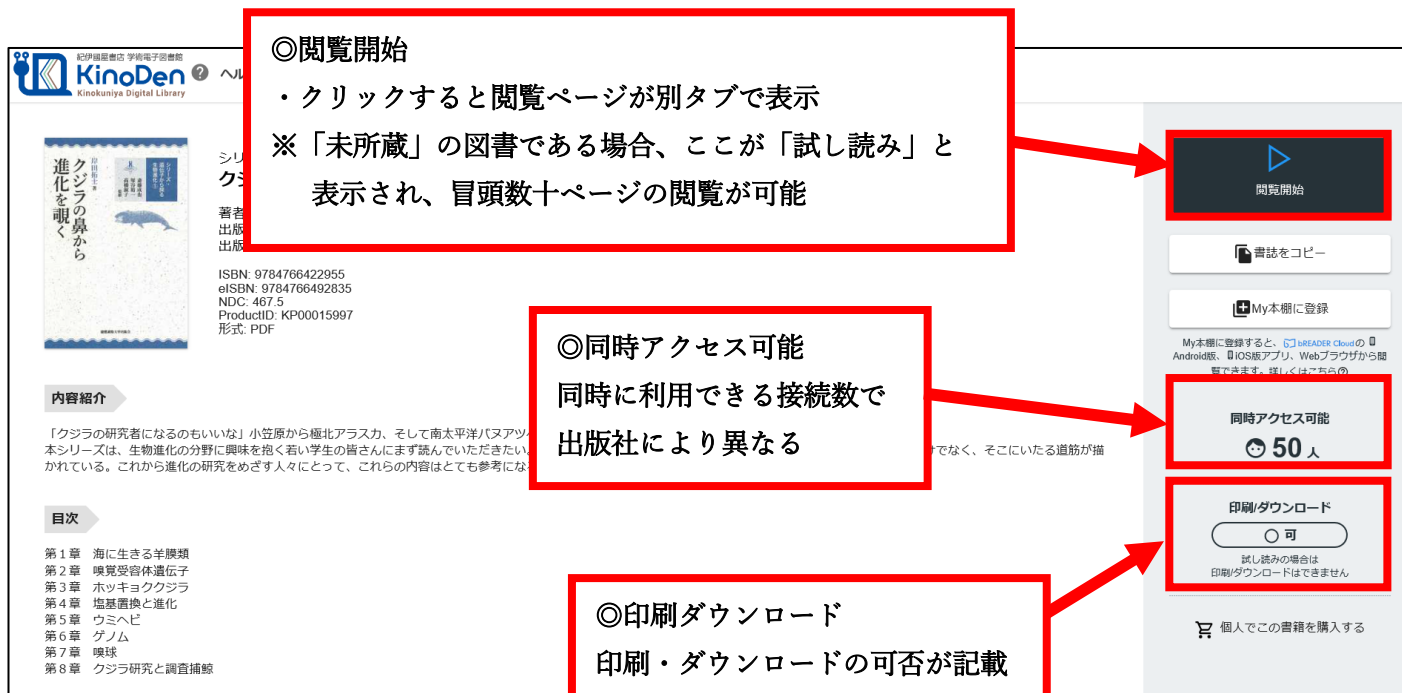
◎絞り込み機能（2）

検索結果を分類ごとに絞り込みが可能
例）哲学、歴史、産業 など

◎検索結果

- ・検索したキーワードが黄色く表示される
- ・図書のタイトルをクリックすると、詳細情報が確認できる
- ・「閲覧開始」より閲覧ページに進む

図書のタイトルをクリックした詳細のページは以下の通りです。



◎閲覧開始

- ・クリックすると閲覧ページが別タブで表示
- ※「未所蔵」の図書である場合、ここが「試し読み」と表示され、冒頭数十ページの閲覧が可能

◎同時アクセス可能

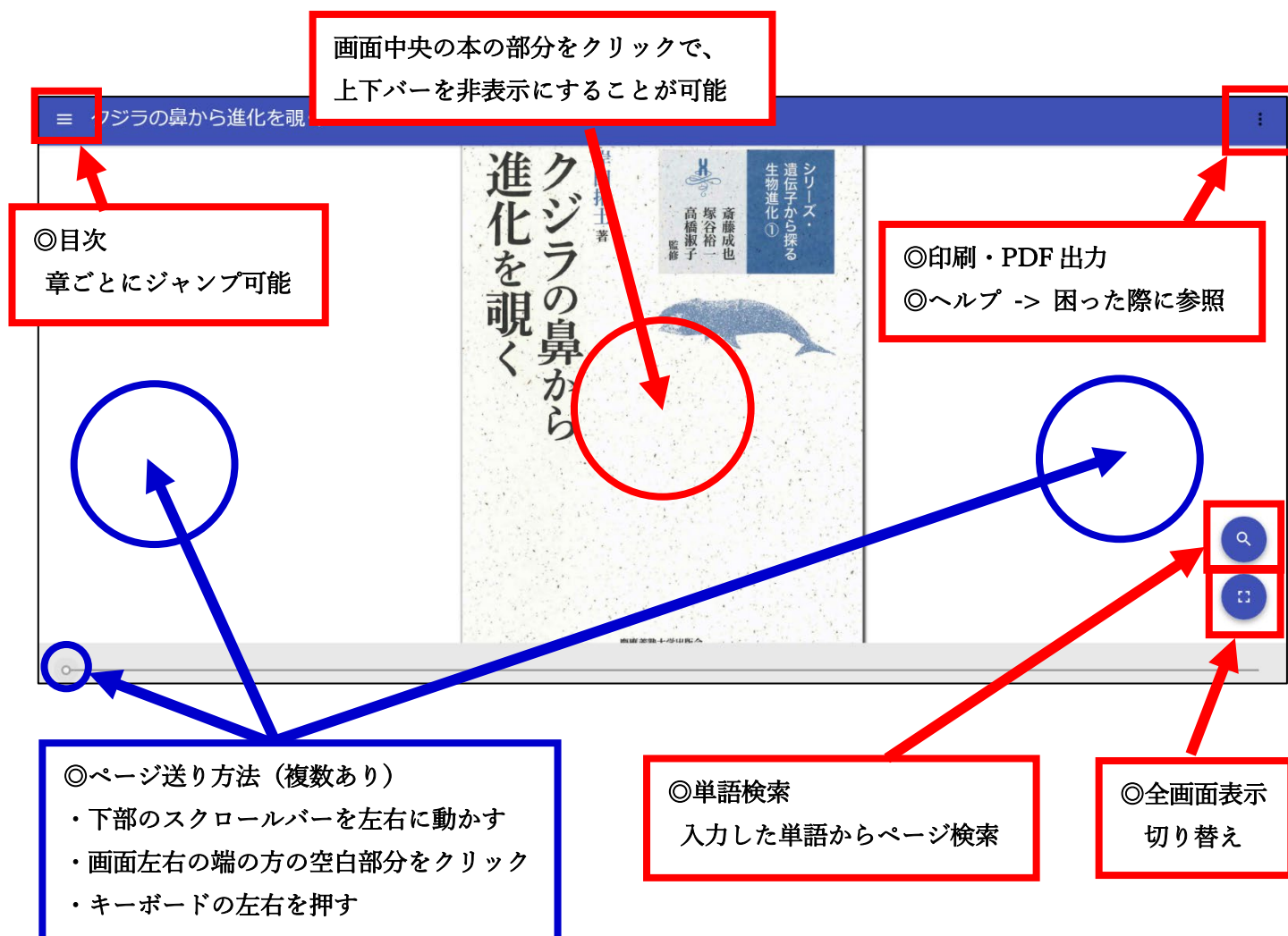
同時に利用できる接続数で
出版社により異なる

◎印刷ダウンロード

印刷・ダウンロードの可否が記載

<閲覧方法>

「閲覧開始」をクリックすると、閲覧ページが表示されます。



3-3. EBSCO eBook Collection (エブスコ) [EBSCO]

学術系 eBook のコレクションで、人文社会・自然科学分野を含む和書約 400 タイトル（2011 年刊行くらいまで）が閲覧可能です。タイトル検索や全文検索も可能です。また、洋書約 3,400 タイトル（2008 年刊行くらいまで）の eBook も閲覧することができます。

【注意】

同時利用できる接続数は 1 となっております。他の方が利用されている場合は、しばらく時間をおいてからもう一度接続をしてください。また、本学の契約では全文のダウンロード（貸出）機能はありません。

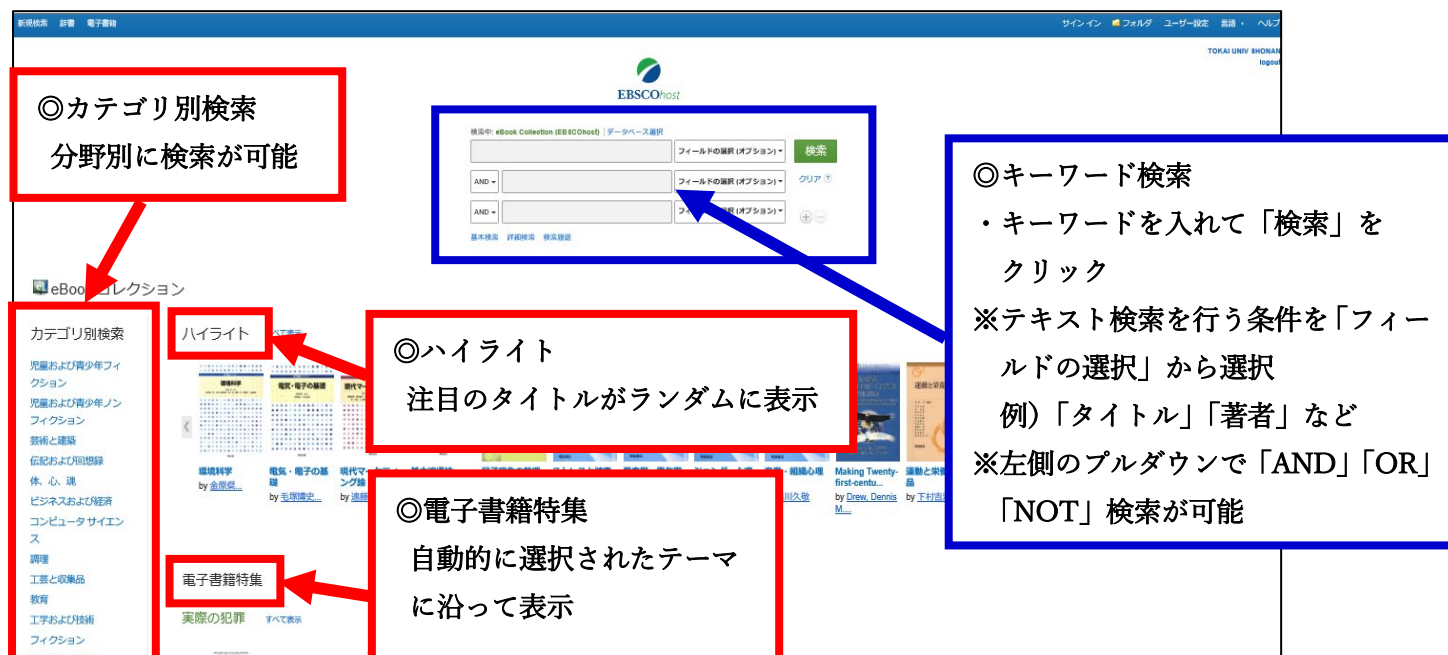
<アクセス方法>

「EBSCOhost」へアクセスします。 ※URL：<http://search.ebscohost.com/>



<検索方法>

「EBSCO eBook Collection」にアクセスすると、トップページに検索画面が表示されます。



「検索」をクリックすると、検索結果が表示されます。また絞り込み検索もできます。

The screenshot shows the EBSCOhost search results page. Annotations include:

- ◎並べ替え機能**
検索結果の並べ替えが可能
An arrow points to the '関連度' (Relevance) and 'ページオプション' (Page Options) dropdown menus at the top right.
- ◎ページオプション**
検索結果画面のレイアウト設定が可能
An arrow points to the 'ページオプション' dropdown menu.
- ◎検索結果の絞り込み**
「出版社」等から絞り込みが可能
An arrow points to the left sidebar where filters like '出版社' (Publisher) are listed.
- ◎検索結果**
・図書のタイトルをクリックすると、詳細情報が確認できる
・「PDF 全文」から閲覧ページに進む
An arrow points to the 'PDF 全文' (Full Text PDF) link in the search results.

図書のタイトルをクリックした詳細のページは以下の通りです。

The screenshot shows the detailed view of a book titled '情報の数理' (Mathematics of Information). Annotations include:

- 「PDF 全文」から閲覧ページに進む**
An arrow points to the 'PDF 全文' link in the left sidebar.
- ◎ツール**
左側に表示されている詳細を、フォルダに追加、印刷、メールで送信、保存、エクスポート等が可能
An arrow points to the 'ツール' (Tools) sidebar on the right, which includes options like 'Google Drive', '印刷' (Print), '電子メール' (Email), etc.
- 関連度の高いページや目次の確認が可能**
An arrow points to the bottom section of the page, which contains links for 'この電子書籍からの最も関連度の高いページ' (Most relevant pages from this eBook) and '目次' (Table of Contents).

<閲覧方法>

「PDF 全文」をクリックすると、閲覧ページが表示されます。

ページの保存・メール送信、印刷などが可能（一部のみ）

The screenshot shows the EBSCO eBooks viewer interface. The main content area displays the title '情報の数理' (Mathematics of Information) and a large number '2'. The left sidebar contains a table of contents and a list of chapters. The top navigation bar includes options like 'ページを保存' (Save page), 'ページを電子メールで送信' (Send page via email), and 'ページを印刷' (Print page). The right sidebar shows a scroll bar and a page number input field. The bottom navigation bar includes a 'COVER' button and a settings icon.

◎ページ送り方法（図書は縦読み）

- ・右側のスクロールバーを上下に動かす
- ・画面下のページボックスに直接ページ番号を入力するか、左右の矢印をクリック

◎目次

章ごとにジャンプ可能

◎画面設定

閲覧ページの画面表示の設定が可能

<その他>

EBSCO が作成したユーザーガイドもございますので、こちらをご参照ください。

http://www.ebsco.co.jp/materials/manual/eBooks_userguide_jp.pdf

4. 学外から VPN を使わずに利用する方法

3つの電子ブック（Maruzen eBook Library、KinoDen、EBSCO eBook Collection）の利用において、学外からVPNを使わずに利用するには、以下の方法でアクセスすることが可能です。

4-1. Maruzen eBook Library [丸善雄松堂]：ID・パスワード認証

指定されたIDとパスワードを入力することで利用可能です。

<ID・パスワード掲載場所> ※ID・パスワードには有効期限があるため随時ご確認ください

学生：図書館 HP>「利用状況の確認」からログイン>左側メニュー「学内者専用ページ」／Maruzen eBook Library

教職員：T365 > SharePoint > ライブラリ（全校舎）

> 510.附属図書館 > 【電子ブック】Maruzen eBook Library ID/PW

<アクセス方法>

「Maruzen eBook Library」へアクセスします。 ※URL：<https://elib.maruzen.co.jp/>

The screenshot shows the Maruzen eBook Library login interface. A red box labeled (1) 'ID・パスワードを入力' points to the '認証ID' and '認証パスワード' input fields. Another red box labeled (2) '「認証する」をクリック' points to the '認証する' button. Below the input fields are buttons for '認証しない（ゲスト利用）' and '学認アカウントをお持ちの方はこちら'. A note at the bottom states: '※認証ID／認証パスワードをお持ちでない場合は、【認証しない（ゲスト利用）】を選択してください。' The footer includes 'Copyright© MARUZEN-YUSHODO Co., Ltd. All Rights Reserved.'

ログイン後、画面右上に「東海大学」と表示されていれば、本学契約のコンテンツが利用可能です。

The screenshot shows the Maruzen eBook Library home page after successful login. A red box highlights the text '東海大学' in the top right corner, indicating that the user is logged in as a member of Tokai University. The page includes a search bar, a sidebar with 'お知らせ' and 'あなたの閲覧履歴', and a main content area with book recommendations.

これ以降の操作方法は P3 の「3-1. Maruzen eBook Library [丸善雄松堂]」をご参照ください。

4-2. KinoDen (キノデン) [紀伊國屋書店]・EBSCO eBook Collection (エブスコ) [EBSCO]

OPAC のログイン認証 (付属図書館へのログイン) を経由することで、「本学の在籍者」とみなされ、学内のネットワークを介さずに、学外からも利用できる認証方式 (リファラー認証) です。

※KinoDen に関しては、IE (Internet Explorer) でのご利用は、閲覧時に不具合が発生する場合があります。以下の推奨ブラウザをお使いください。

- Windows : (1) Google Chrome (2) Mozilla Firefox (3) Microsoft Edge
- Mac : (1) Google Chrome (2) Mozilla Firefox (3) Safari
- iOS : Safari
- Android : Google Chrome

<アクセス方法>

「東海大学付属図書館」のトップページへアクセスします。 ※URL : <https://library.time.u-tokai.ac.jp/>

The screenshot shows the Tokai University Library homepage. The header includes the library name in Japanese and English, and navigation links. The main content area features a search bar, a login button, and a calendar. A red box highlights the '利用状況の確認' (Check Usage Status) link in the left sidebar, with an arrow pointing to the '利用状況の確認' link in the main content area. The main content area also displays a list of recent news items, including updates on ScienceDirect/Scopus, Maruzen eBook Library, and ProQuest database trials.

東海大学付属図書館
Tokai University Library

東海大学 交通アクセス

日本語 | English

HOME 資料検索 (TIME-OPAC) 付属図書館・短大図書館 図書館カレンダー 東海大学機関リポジトリ

湘南キャンパス関連
中央図書館休館について

学外からの図書館資料利用
自主学習支援について

電子ブック
学外からアクセス可能な電子ブックは
こちら。

メニュー

利用案内
OPAC利用ガイド
OPACから利用可能なサービス
付属図書館について
東海大学紀要
図書館リンク
図書館からのお知らせ
Q&A

電子ジャーナルリスト

データベースガイド

リポジトリ一覧

所蔵コレクション

付属図書館展示

TIME 付属図書館

お役立ち
令和3年度
資料の利用について

利用者サービス

利用状況の確認

ブックマーク

TIME-OPAC 東海大学蔵書検索

蔵書検索 他大学検索 論文検索 横断検索 リポジトリ検索

簡易検索 詳細検索 ☐ レビュー・タグを含む

検索

分類検索 | 雑誌タイトルリスト | リポジトリ一覧 | 新着案内 | 貸出ランキング | アクセスランキング | レビュー一覧 | タグ検索

利用状況の確認

ログインを行うと利用状況を確認することができます。

ログイン

図書館からのお知らせ

最新 10件 RSS

DB/EJ [動画] ScienceDirect/Scopus/Me... 07/02 19:30

DB/EJ 電子ブック「Maruzen eBook Library... 06/18 13:30

サービス 11号館分館の一部資料の保存庫への移動につ... 06/16 15:30

DB/EJ 電子ブックの学外からのアクセス方法追加につ... 06/11 12:40

DB/EJ 学外から利用可能な電子リソースについて 04/23 18:00

サービス [第2報]図書館(湘南)における新型コロナウイルス感... 04/10 20:00

DB/EJ ProQuest社データベーストライアルのお知らせ 04/07 13:00

サービス [第1報]図書館における新型コロナウイルス感... 04/06 18:00

もっと見る

カレンダー

館を選択 11号館

2020 07

日 月 火 水 木 金 土

5 6 7 8 9 10 11

12 13 14 15 16 17 18

19 20 21 22 23 24 25

26 27 28 29 30 31

臨時休館

イベントアラート

利用者認証画面が表示されましたら、ID・パスワードを入力して、「ログイン」をクリックします。

利用者認証

利用者ID(または登録名)およびパスワードを入力してください

利用者ID(または登録名)

パスワード

※ログイン後、各自の貸出状況や予約確認が可能となります。

■ログインIDとパスワードについて■

- ・学生の方は、総合情報センターが発行する『キャンパスライフエンジン』と同じログインIDとパスワードを入力してください。
- ・教職員の方は、『教職員ポータル』と同じログインIDとパスワードを入力してください。

東海大学蔵書検索

Copyright (C) 東海大学付属図書館 All Right Reserved.

貸出履歴について

貸出履歴機能を利用すると、利用状況一覧画面で、借りた資料を後から確認することができます。
この機能のご利用について、初期設定を行います。

初期設定

貸出履歴機能を利用すると、過去に借りた資料を確認することができます。
機能を有効にしている期間中の貸出履歴が保存され、確認できます。
※どのような資料を借りたか、他の方に特定されることはありません。

● 貸出履歴機能のご利用について、選択してください。

☐ 有効にする ☐ 無効にする ☒ 後で設定する

※設定は、利用状況一覧の利用者情報画面から、いつでも変更できます。

Copyright (C) 東海大学付属図書館 All Right Reserved.

- ・初回のみ「貸出履歴」の設定画面が表示
- ・いずれかを選んで「決定」をクリック
- ※「後で設定する」を選択した場合、次回ログイン時に再表示

下図の通り表示されたら「OK」をクリックします。

別ウィンドウで画面を開きます。よろしいですか？

利用したい方の「ここ」をクリックして、アクセスします。

利用状況一覧

マイフォルダ

利用状況一覧

データベース学外利用 (リファラー認証)

KinoDenのリンクは [ここ](#) をクリックしてください。

EBSCO eBook Collection は [ここ](#) をクリックしてください。

EBSCO Hospitality & Tourism Complete は [ここ](#) をクリックしてください。

これ以降の検索方法は P6 の「3-2. KinoDen(キノデン)[紀伊國屋書店]」、P9 の「3-3. EBSCO eBook Collection (エブスコ) [EBSCO]」をご参照ください

4-3. アプリ利用方式

ブラウザではなくアプリを利用してアクセスする方式です。

<利用可能な電子ブック>

KinoDen（キノデン）※アプリで閲覧する場合もインターネットの接続が必要です。

<利用方法>

アプリを用いた方法については、以下の PDF をご参照ください。

https://library.time.u-tokai.ac.jp/?action=common_download_main&upload_id=646

5. 問い合わせ先

<電子ブックに関すること>

中央図書館情報担当

TEL：0463-58-1211（内線：2509）

e-mail：lib02sys@tsc.u-tokai.ac.jp

<VPN 設定に関すること>

総合情報センター窓口

URL：<https://www.cc.u-tokai.ac.jp/resep.htm>